AB STENA ST-1, d=20 cm; d=15 cm
Pogled, M 1:25

rez A-A, M 1:25

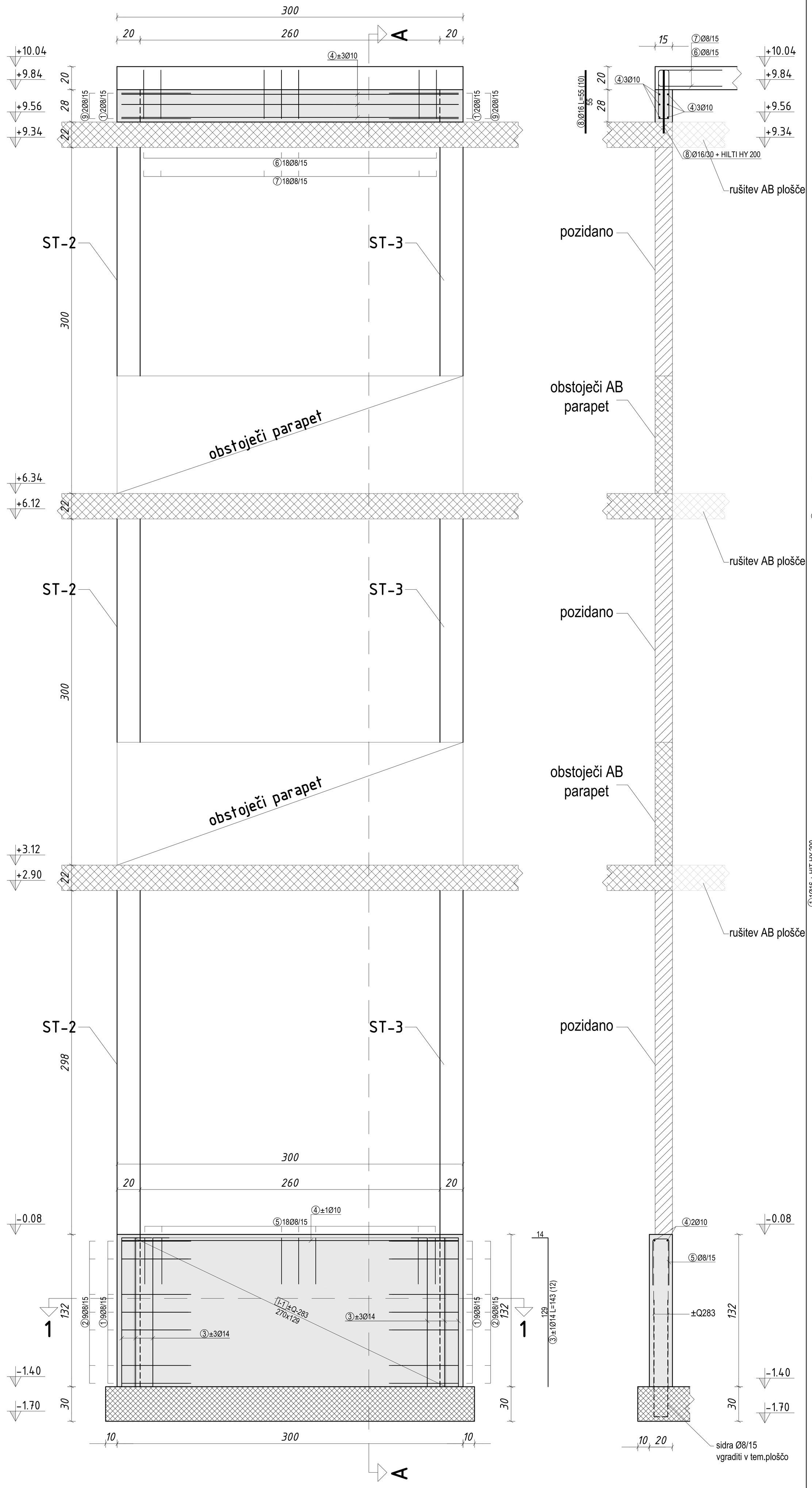

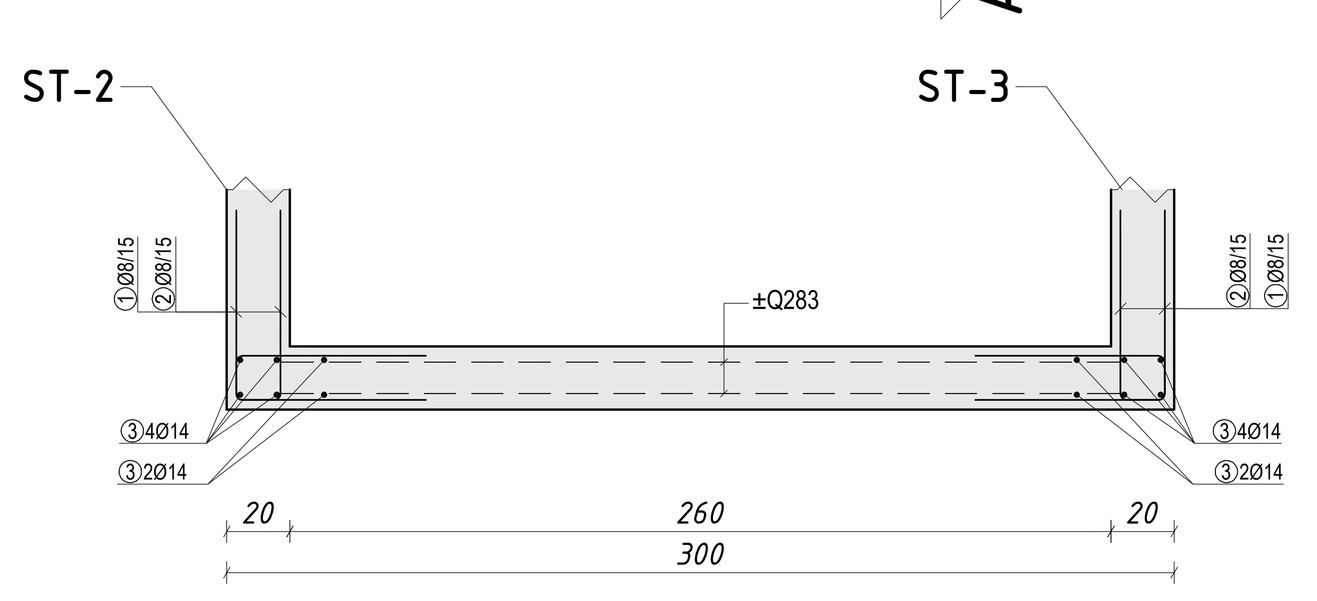

tloris 1-1, M 1:25

Palice - specifikacija

ozn	oblika in mere [cm]	Ø	lg [m]	n [kos]	lgn [m]	Opomba
	ST-1 (1 kos)					
1	60, 60	8	1.20	22	26.40	
2	14, 14, 60, 60	8	1.48	18	26.64	
3	129, 14	14	1.43	12	17.16	
4	292	10	2.92	8	23.36	
5	40, 40, 14	8	0.94	18	16.92	
6	9, 42, 14, 9, 55	8	1.29	18	23.22	
7	9, 42, 55	8	1.06	18	19.08	
8	55	16	0.55	10	5.50	
9	9, 14, 60, 60	8	1.43	4	5.72	

Mreže - specifikacija

Pozicija	Oznaka mreže	B [cm]	L [cm]	n	Teža enote [kg/m2]	Skupna teža [kg]	Opomba
			ST-1 (1 kos)				
I-1	Q-283	129	270	2	4.44	30.93	
Skupaj						30.93	

Mreže - način razreza

ST-1
Q-283 (600 cm x 215 cm)
1x: I-1, I-1 — I-1 270 x 129; I-1 270 x 129

OPOMBA:
V obstoječo AB konstrukcij uvrtati luknje, vstaviti kemično maso HILTI HIT HY 200 (ali ekvivalent) in armaturno palico (sidro) Ø16/30 cm !
Pri izvajanju sidranja obvezno upoštevati vsa navodila in zahteve dobavitelja kemične mase !

AB STENA ST-2, d=20 cm
Pogled, M 1:25

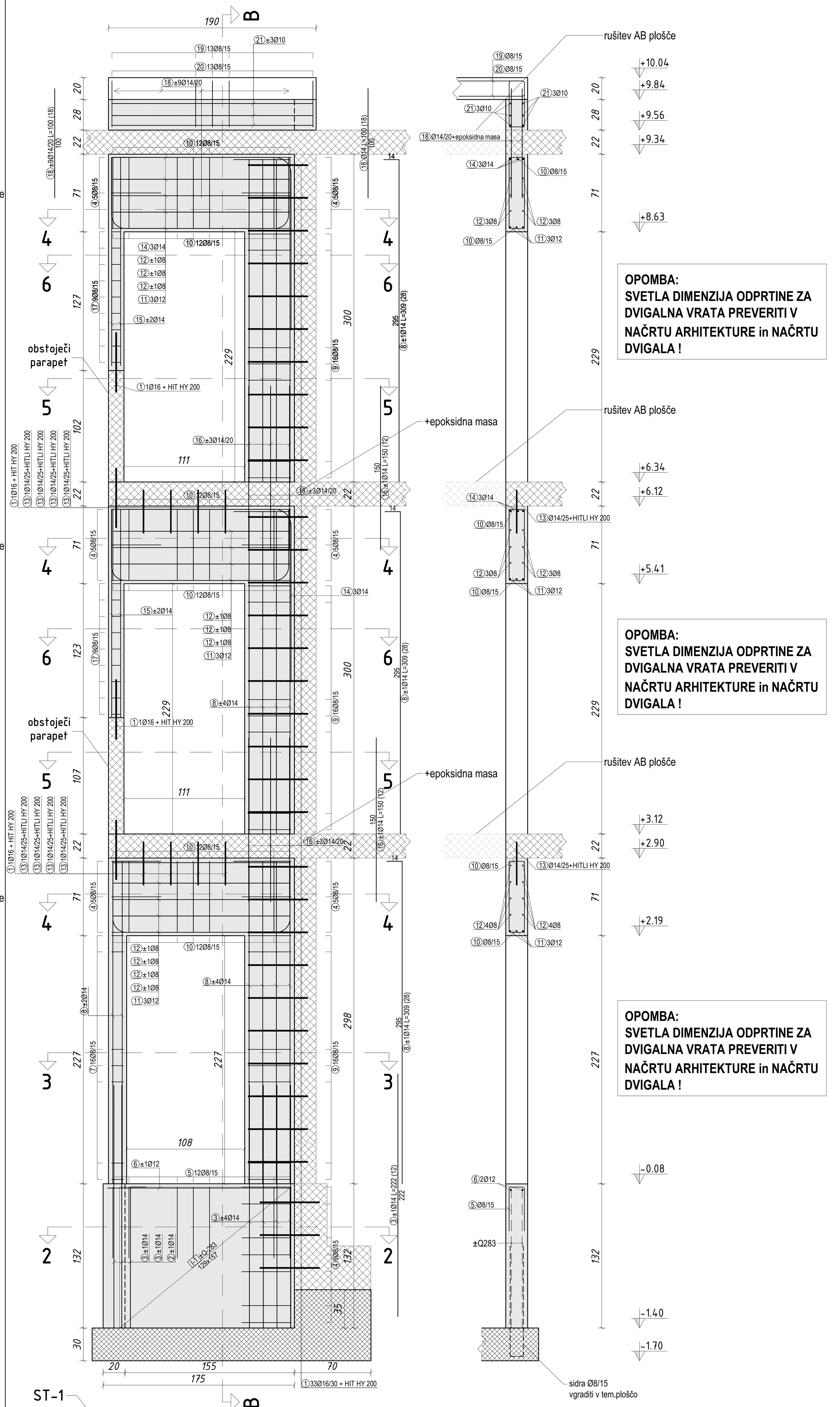

OPOMBA:
SVETLA DIMENZIJA ODPRTINE ZA DVIGALNA VRATA PREVERITI V NAČRTU ARHITEKTURE in NAČRTU DVIGALA !

OPOMBA:
SVETLA DIMENZIJA ODPRTINE ZA DVIGALNA VRATA PREVERITI V NAČRTU ARHITEKTURE in NAČRTU DVIGALA !

OPOMBA:
SVETLA DIMENZIJA ODPRTINE ZA DVIGALNA VRATA PREVERITI V NAČRTU ARHITEKTURE in NAČRTU DVIGALA !

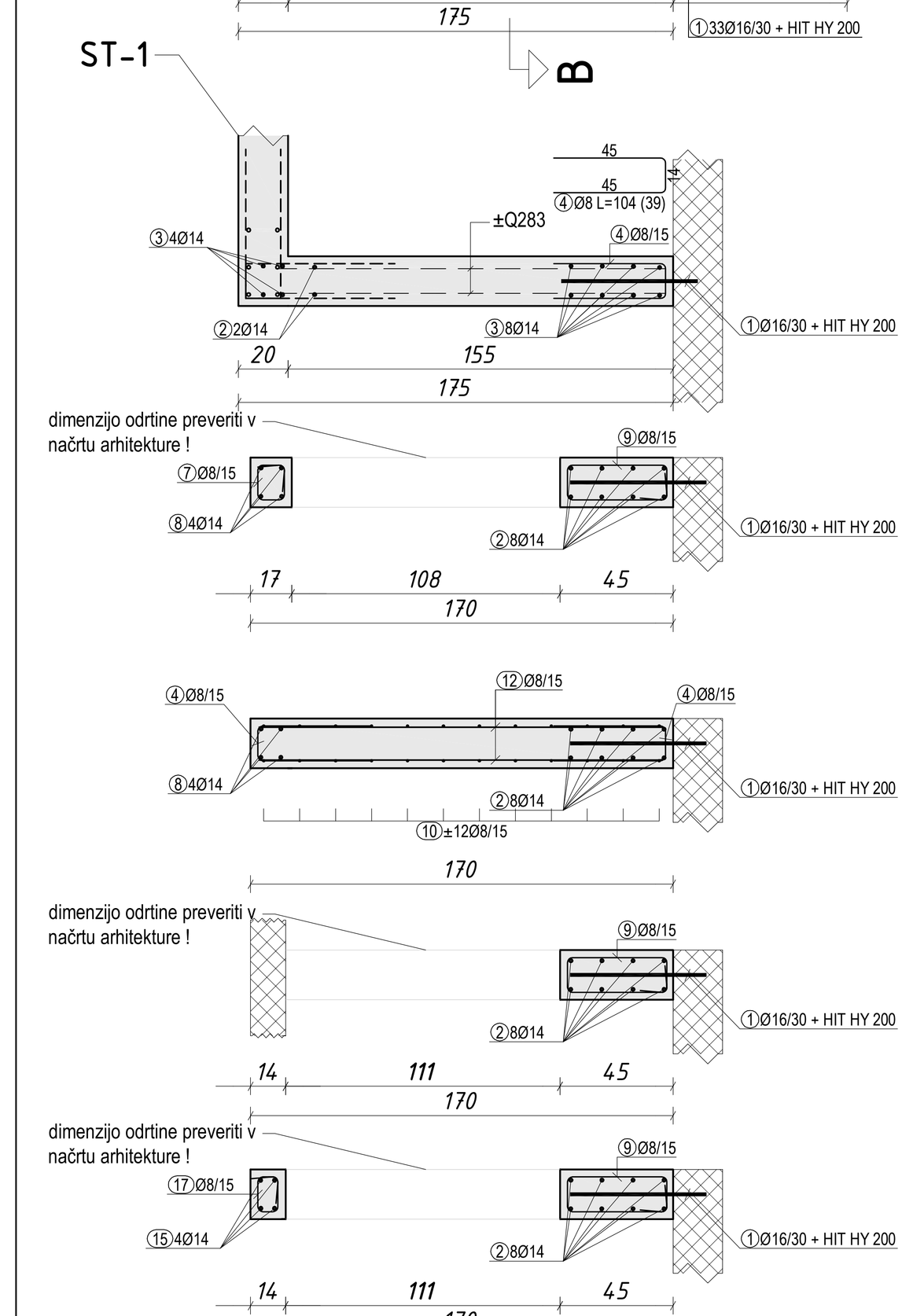

tloris 2-2, M 1:25

tloris 3-3, M 1:25

tloris 4-4, M 1:25

tloris 5-5, M 1:25

tloris 6-6, M 1:25

OPOMBA:
V obstoječo AB konstrukcij uvrtati luknje, vstaviti kemično maso HILTI HIT HY 200 (ali ekvivalent) in armaturno palico (sidro) Ø16/30 cm !
Pri izvajanju sidranja obvezno upoštevati vsa navodila in zahteve dobavitelja kemične mase !

OPOMBA:
Skozi obstoječo AB konstrukcij uvrtati luknje, vstaviti epoksidno maso (HILTI ali ekvivalent,...) in armaturno palico (sidro) ±Ø10/20 cm !
Pri izvajanju sidranja obvezno upoštevati vsa navodila in zahteve dobavitelja kemične mase !

Palice - specifikacija

ozn	oblika in mere [cm]	Ø	lg [m]	n [kos]	lgn [m]	Opomba
	ST-2 (1 kos)					
1	55	16	0.55	37	20.35	
2	129, 14	14	1.43	2	2.86	
3	222	14	2.22	12	26.64	
4	45, 45, 14	8	1.04	39	40.56	
5	40, 40, 14	8	0.94	12	11.28	
6	168	12	1.68	2	3.36	
7	11, 14, 14, 11, 6	8	0.68	16	10.88	
8	295, 14	14	3.09	28	86.52	
9	14, 40, 40, 14, 6	8	1.26	48	60.48	
10	65, 65, 14	8	1.44	72	103.68	
11	65, 162, 65	12	2.92	9	26.28	
12	162	8	1.62	20	32.40	
13	40	14	0.40	8	3.20	
14	164, 158	14	3.22	6	19.32	
15	191, 14	14	2.05	8	16.40	
16	150	14	1.50	12	18.00	
17	8, 14, 14, 68	8	0.62	18	11.16	
18	100	14	1.00	18	18.00	
19	14, 42, 60	8	1.16	13	15.08	
20	14, 42, 14, 14, 60	8	1.44	13	18.72	
21	184	10	1.84	6	11.04	

Mreže - specifikacija

Pozicija	Oznaka mreže	B [cm]	L [cm]	n	Teža enote [kg/m2]	Skupna teža [kg]	Opomba
			ST-2 (1 kos)				
I-1	Q-283	157	129	2	4.44	17.98	
Skupaj						17.98	

Mreže - način razreza

ST-2
Q-283 (600 cm x 215 cm)
1x: I-1, I-1 — I-1 129 x 157; I-1 129 x 157

AB STENA ST-3, d=20 cm
Pogled, M 1:25

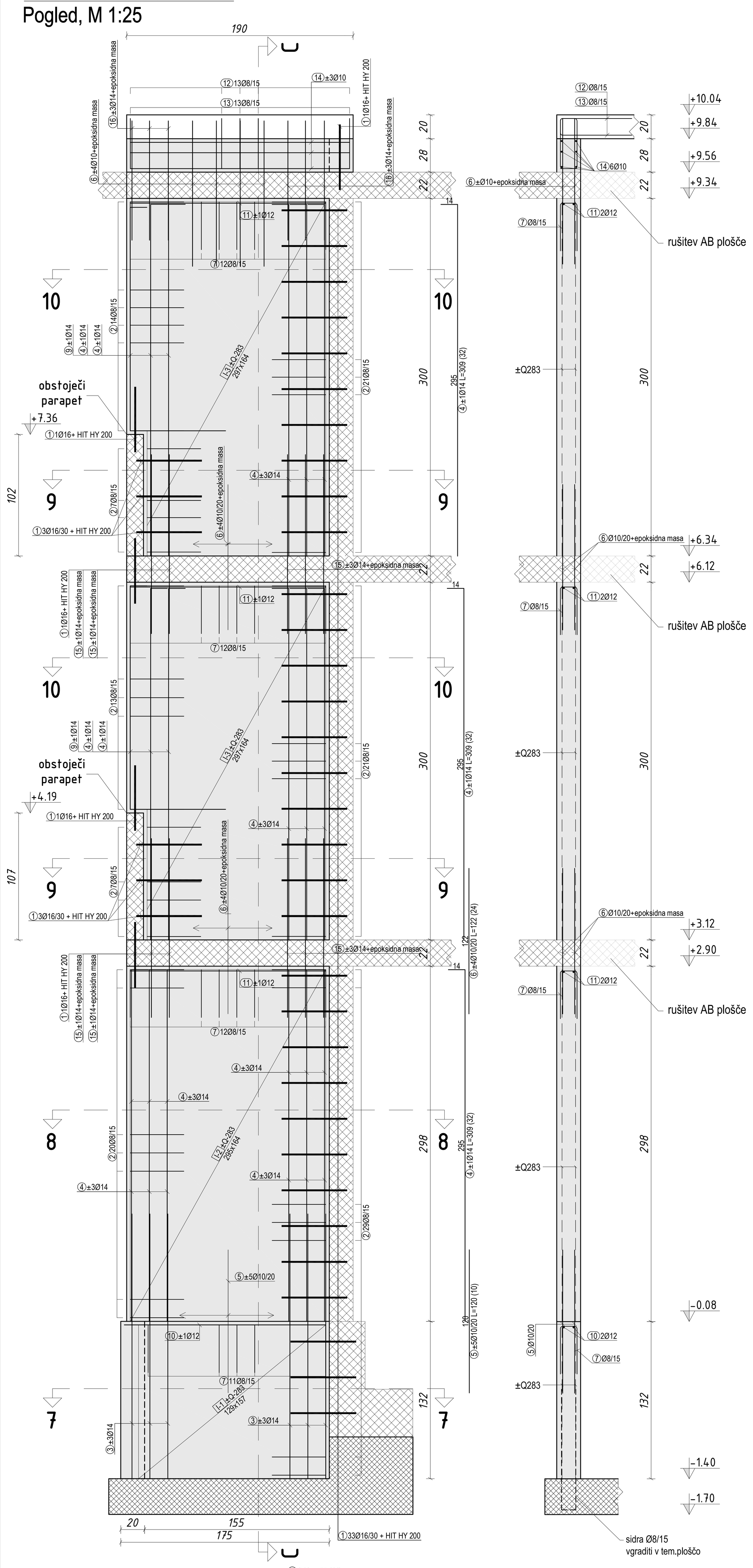

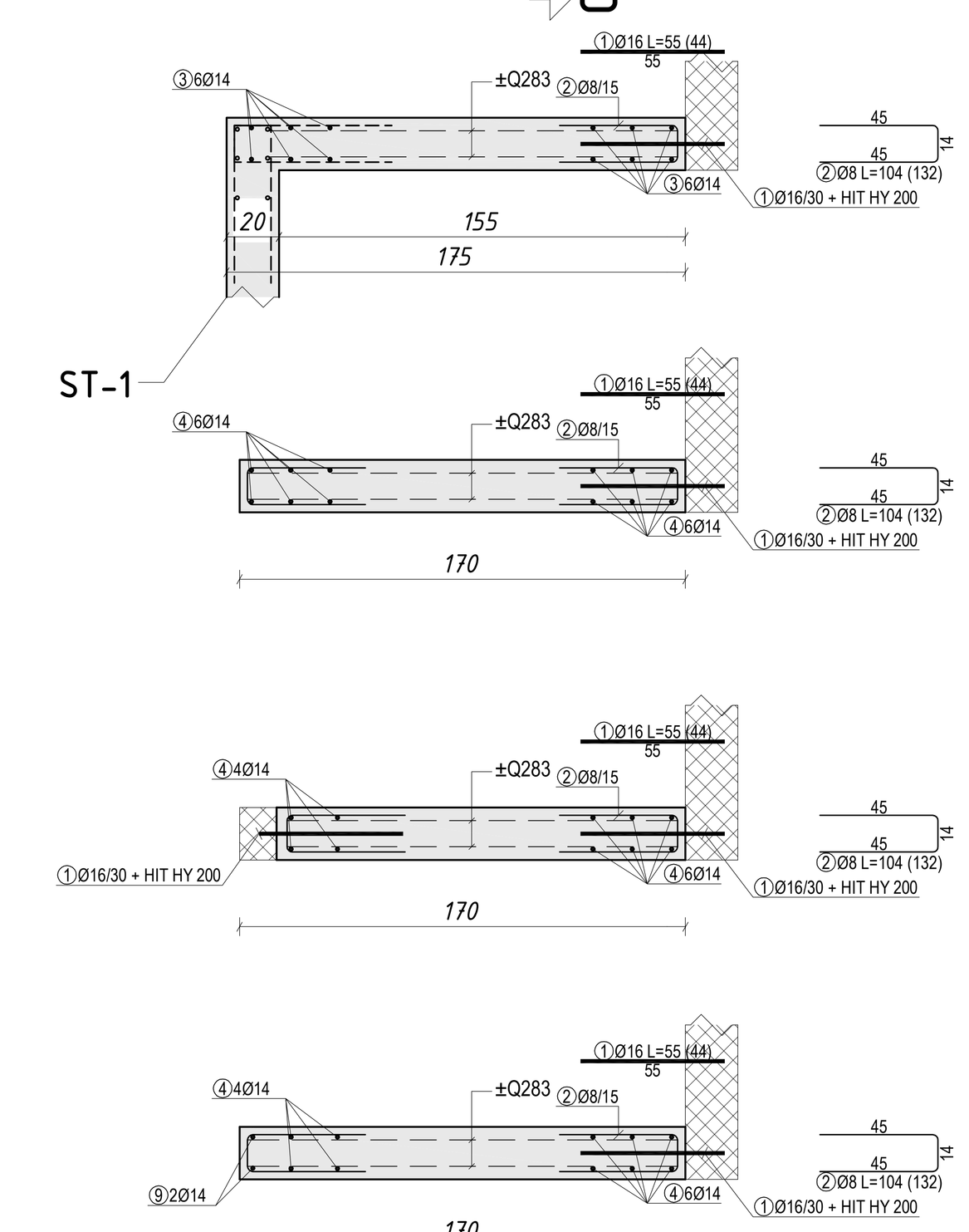

tloris 7-7, M 1:25

tloris 8-8, M 1:25

tloris 9-9, M 1:25

tloris 10-10, M 1:25

OPOMBA:
V obstoječo AB konstrukcij uvrtati luknje, vstaviti kemično maso HILTI HIT HY 200 (ali ekvivalent) in armaturno palico (sidro) Ø16/30 cm !
Pri izvajanju sidranja obvezno upoštevati vsa navodila in zahteve dobavitelja kemične mase !

OPOMBA:
Skozi obstoječo AB konstrukcij uvrtati luknje, vstaviti epoksidno maso (HILTI ali ekvivalent,...) in armaturno palico (sidro) ±Ø10/20 cm !
Pri izvajanju sidranja obvezno upoštevati vsa navodila in zahteve dobavitelja kemične mase !

AB STENA ST-3, d=20 cm
Pogled, M 1:25

rez D-D, M 1:25

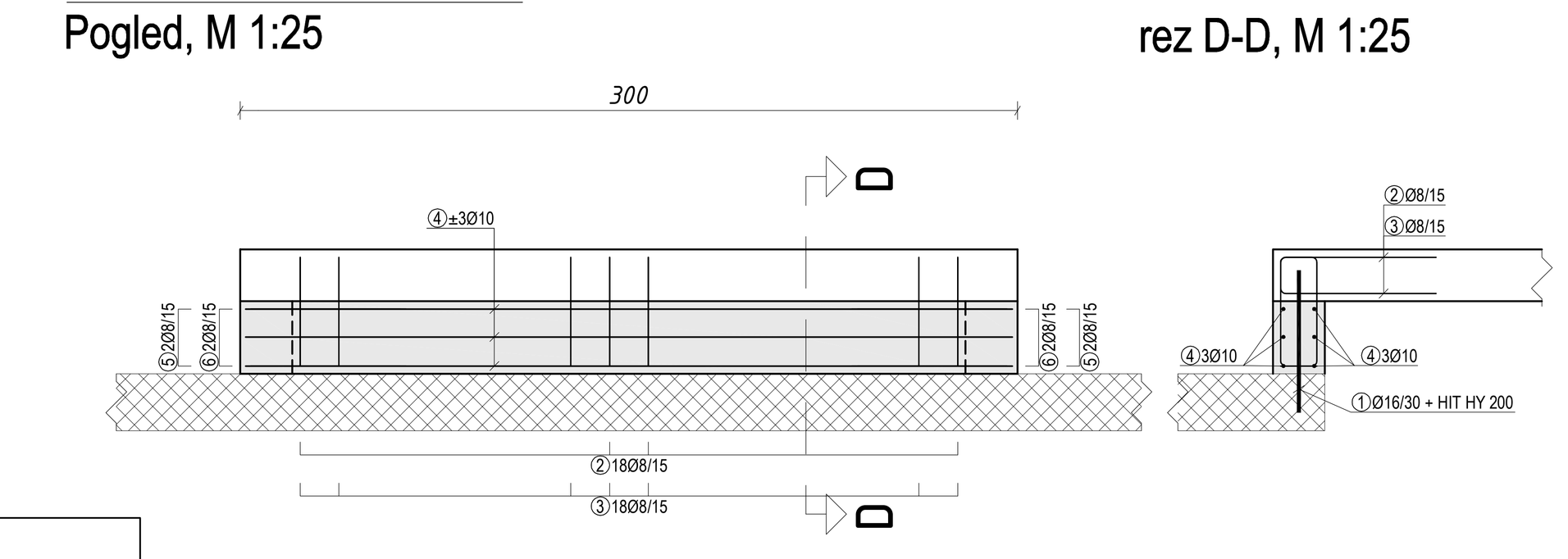

OPOMBA:
V obstoječo AB konstrukcij uvrtati luknje, vstaviti kemično maso HILTI HIT HY 200 (ali ekvivalent) in armaturno palico (sidro) Ø16/30 cm !
Pri izvajanju sidranja obvezno upoštevati vsa navodila in zahteve dobavitelja kemične mase !

ozn	oblika in mere [cm]	Ø	lg	n	lgn
	ST-4 (1 kos)				
1	55	16	0.55	10	5.50
2	42, 14, 60	8	1.16	18	20.88
3	14, 42, 14, 14, 60	8	1.44	18	25.92
4	296	10	2.96	6	17.76
5	60, 60	8	1.20	4	4.80
6	14, 14, 60, 60	8	1.48	4	5.92

Palice - specifikacija

ozn	oblika in mere [cm]	Ø	lg	n	lgn	Opomba
	ST-3 (1 kos)					
1	55	16	0.55	44	24.20	
2	45, 45, 14	8	1.04	132	137.28	
3	222	14	2.22	12	26.64	
4	295, 14	14	3.09	32	98.88	
5	120	10	1.20	10	12.00	
6	122	10	1.22	24	29.28	
7	40, 40, 14	8	0.94	47	44.18	
9	14, 188, 80	14	2.82	4	11.28	
10	169	12	1.69	2	3.38	
11	164	12	1.64	6	9.84	
12	14, 42, 60	8	1.16	13	15.08	
13	14, 42, 14, 14, 60	8	1.44	13	18.72	
14	184	10	1.84	6	11.04	
15	150	14	1.50	20	30.00	
16	100	14	1.00	12	12.00	

Mreže - specifikacija

Pozicija	Oznaka mreže	B [cm]	L [cm]	n	Teža enote [kg/m2]	Skupna teža [kg]	Opomba
			ST-3 (1 kos)				
I-1	Q-283	157	129	2	4.44	17.98	
I-2	Q-283	164	295	2	4.44	42.95	
I-3	Q-283	164	297	4	4.44	86.51	
Skupaj						147.44	

Mreže - način razreza

ST-3
Q-283 (600 cm x 215 cm)
1x: I-3, I-3 — I-3 297 x 164; I-3 297 x 164
1x: I-3, I-3 — I-3 297 x 164; I-3 297 x 164
1x: I-2, I-2 — I-2 295 x 164; I-2 295 x 164
1x: I-1, I-1 — I-1 129 x 157; I-1 129 x 157

Palice - izvleček

Ø [mm]	lgn [m]	Teža enote [kg/m']	Teža [kg]
		S500	
8	695.00	0.40	274.52
10	104.48	0.62	64.46
12	42.86	0.89	38.06
14	386.90	1.21	468.15
16	55.55	1.58	87.77
Skupaj (S500):			932.97
Skupaj			932.97

Mreže - izvleček

Oznaka mreže	B [cm]	L [cm]	n	Teža enote [kg/m2]	Skupna teža [kg]	Neto vgrajena teža [kg]
Q-283	215	600	6	4.44	343.66	193.66
Skupaj					343.66	193.66

FAZNOST IZVEDBE DVIGALNEGA JAŠKA – *porušitev AB obstoječe plošče:*

1. Izvedba AB stene pod obstoječo medetažno ploščo. Zgornji del AB stene zaključiti z ekspanzijskim betonom – zagotoviti stik med novo AB steno in obstoječo medetažno ploščo.
2. Rušitev obstoječe medetažne AB plošče v svetlih dimenzijah dvigalnega jaška 260 × 156 cm.

OPOMBA:
Pred začetkom izvajanja del je potrebno preveriti vse dimenzije na mestu vgradnje ! Preveriti je potrebno vso obstoječo nosilno konstrukcijo !
Mere preveriti v načrtu arhitekture in načrtu dvigala, ki ga dostavi dobavitelj dvigal !

OPOMBE:
VSE MERE OBVEZNO PREVERITI NA MESTU VGRADNJE !
MERE KONTROLIRATI Z NAČRTI ARHITEKTURE, INŠTALACIJ IN TEHNOLOGIJE !
GLEJ DETAJLE ARHITEKTURE, INŠTALACIJ IN TEHNOLOGIJE !
PREVERITI VSE POZICIJE PREBOJEV SKOZI AB KONSTRUKCIJO !
GLEJ TUDI NAČRT DOBAVITELJA DVIGALA !
- temeljna plošča: C25/30, XC2, Cl 0.2, Dmax 16, S4
- stene dvigalnega jaška pod koto ±0.00: C25/30, XC2, Cl 0.2, Dmax 16, S4
- stene dvigalnega jaška: C25/30, XC1, Cl 0.2, Dmax 16, S4
- krovna plošča dvigalnega jaška: C25/30, XC1, Cl 0.2, Dmax 16, S4

Stopnjo in vrsto izpostavljenosti kemikalijam, kot tudi ostalim agresivnim vplivom, je potrebno pred izvedbo točno določiti in izbrati ustrezne razrede izpostavljenosti po dogovoru z odgovorno osebo za prevzem in vgradnjo betona!

- Armaturne palice in mreže kvalitete S500B.
- Dimenzije armaturnih palic ustrezajo njihovim zunanjim dimenzijam!
- Načrt pred izvedbo in naročanjem armature natančno pregledati, vse morebitne pomanjkljivosti in napake posredovati odgovornemu projektantu gradbenih konstrukcij!
-Jekleni elementi kvalitete S235JR! Po izdelavi morajo biti vsi elementi ustrezno antikorozijsko zaščiteni. Sistem in debeline slojev antikorozijskega premaza je potrebno izvesti v skladu z EN ISO 12944 ter EN ISO 19840. Upoštevati je potrebno zahteve, podane v SIST EN 1090.
-Premer lukenj za vijake (D) v profilih in pločevini: DO M16: D=D0+1mm, nad M16: D=D0+2mm!
- V fazi betoniranja je potrebno gledati še načrte strojnih instalacij, tehnologije in tehnološke opreme ter arhitekture! Preveriti tudi pozicije prebojev v AB konstrukciji!
- Varovanje gradbene jame ni predmet tega načrta gradbenih konstrukcij! Le-to po potrebi urediti v sklopu geotehničnega poročila, oziroma geomehanskega nadzora v fazi gradnje objekta!

Št. spremembe	Opis spremembe	Datum	Podpis

Projektivno podjetje: RC PLAN M d.o.o., podjetje za projektiranje in inženiring, Ulica XIV. divizije 14, CELJE — IZS 1338

Opomba glede varovanja podatkov: Dokument je avtorsko zaščiten; kakršno koli kopiranje, razmnoževanje, uporaba ali posredovanje tretjim osebam brez dovoljenja avtorja ni dovoljeno.

Investitor: MESTNE LEKARNE, Šutna 7, 1241 Kamnik

Objekt, lokacija: ZDRAVSTVENI DOM LITIJA, Partizanska pot 8a, LITIJA
DOZIDAVA JAŠKA DVIGALA V PRITLIČJU, REKONSTRUKCIJA 1. NADSTROPJA IN DELA 2. NADSTROPJA

Vsebina risbe: NAČRT ARMATURE, AB STENE ST-1, ST-2, ST-3, ST-4; Izvleček armature S500

Merilo: 1:25 | Datum: april 2018

	Ime in priimek	Identifikacijska številka	Datum	Podpis
Odgovorni vodja projekta:	Franc HOČEVAR, u.d.i.a.	ZAPS 0459 A	april 2018	
Odgovorni projektant:	Mitja PANGERŠIČ, u.d.i.g.	IZS G-1233	april 2018	
Projektant:	Matjaž ČERČEK, u.d.i.g.	IZS G-1232	april 2018	
Obdelal:	Bojan KOROŠEC, inž. grad.		april 2018	

Št. projekta	Št. načrta-mape	Vrsta proj. dok.	Vrsta načrta	Številka risbe
P-83/18	021/18	PZI	3/1 GRADBENE KONSTRUKCIJE	3

1.00 × 1.20 = 1.20 m²